

PORVOO  BORGÅ

Suomi.fi-valtuudet



Ohje rekisteröityneille yhdistyksille
avustushakemuksien tekemistä varten

3/2023

Osa 1/2



Sisältö

Mitä voit tehdä Suomi.fi-valtuuksilla?

Suomi.fi-valtuutuksen vaiheet

1. Missä voit hoitaa valtuusasioita
2. Palveluun tunnistautuminen
3. Asiointiroolin valinta
4. Valtuuksien pyytäminen omana itsenä

Mitä voit tehdä Suomi.fi-valtuuksilla?

Suomi.fi-valtuuksissa voivat

- Yksityishenkilöt,
- Yritykset,
- yhdistykset ja yhteisöt

valtuuttaa jonkun toisen hoitamaan asioita puolestaan.

Suomi.fi valtuuksissa on valittavana erilaisia niin kutsuttuja valtuusasioita.

ePorvoon hakemuksissa on käytössä valtuusasia nimeltä ”**Avustushakemuksen tekeminen**”.

Suomi.fi valtuus koskee vain rekisteröityjä yhdistyksiä. Tarvitset Suomi.fi-valtuudet jotta pystyt tekemään avustushakemuksen ePorvoon sivulla osoitteessa <https://www.eporvoo.fi/fi-FI/avustukset/>

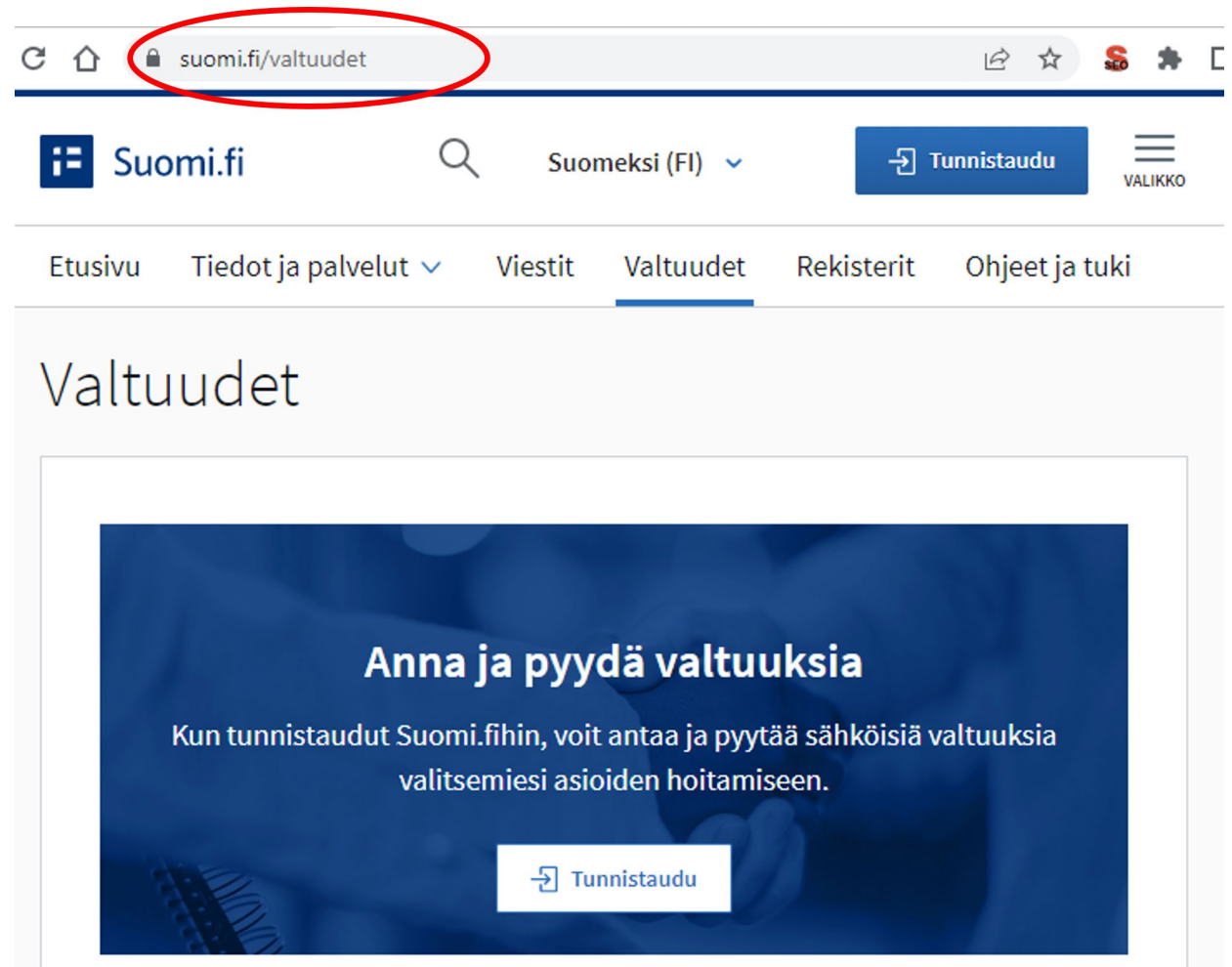
Yhteisöt ja työryhmät valitsevat keskuudestaan edustajan joka asioi omana itsenään. Tunnistautuminen Suomi.fi-palveluun tapahtuu esimerkiksi omilla pankkitunnuksilla.

Muuta huomiotavaa:

Varmista, että yhdistyksen hallituksen tiedot ovat ajan tasalla. Huomioi myös muutosilmoituksen käsittelyajat.

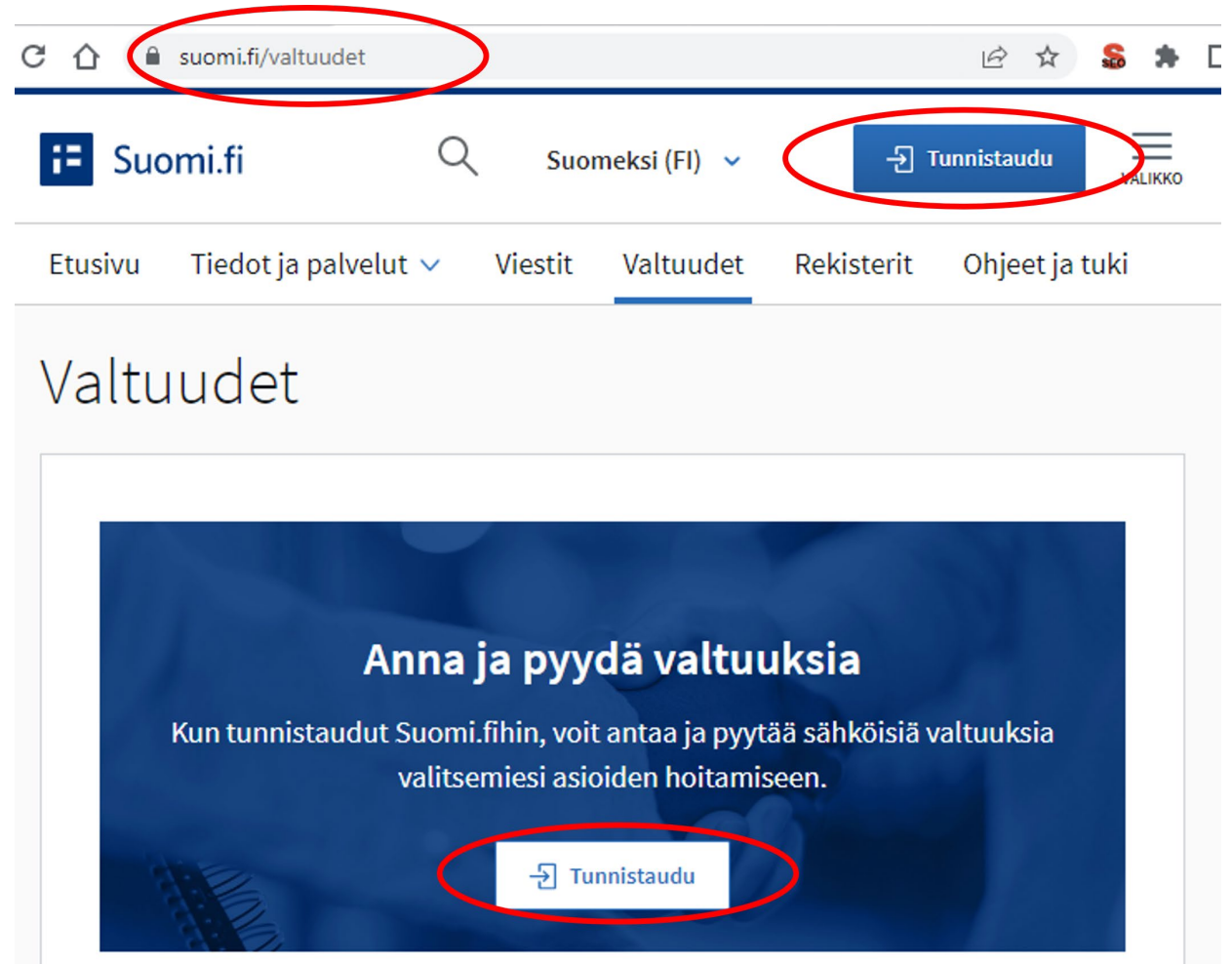
1. Missä voit hoitaa valtuusasioita

1. Valtuusasiat hoidetaan Suomi.fi-sivustolla.
2. Avaa verkkoselain tietokoneella, kännykällä tai tabletilla. Huom! Internet Explorerin käyttö ei ole suositeltua.
3. Mene osoitteeseen
<https://www.suomi.fi/valtuudet>
4. Tämä ohje on laadittu pöytäkoneella käyttäen. Mobiililaitteilla näkymä on erilainen.




2. Tunnistaudu palveluun

1. Klikkaa  -nappia
joka löytyy sivuston ylälaidasta tai keskeltä
sivustoa.



2. Tunnistaudu palveluun

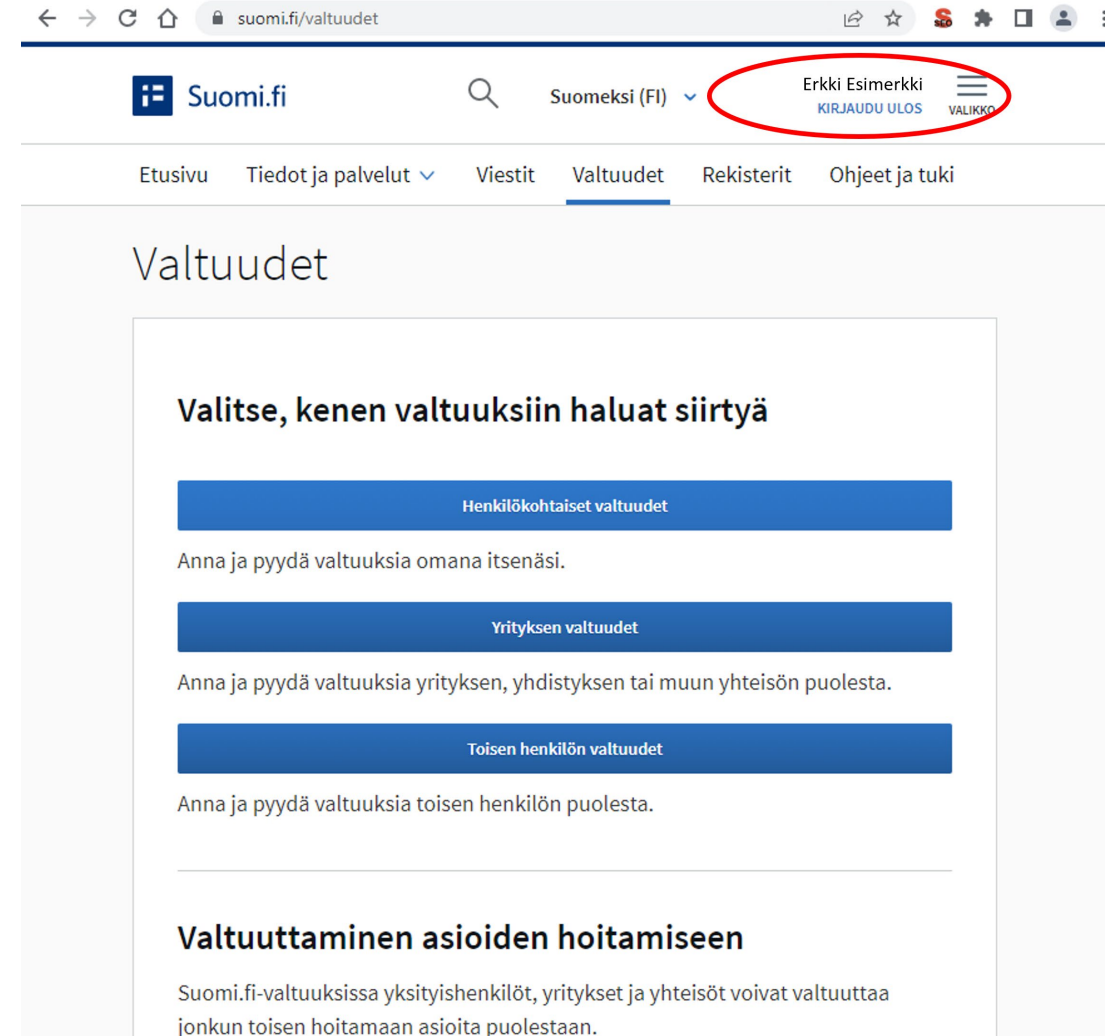
1. Valitse tunnistustapa
2. Klikkaa kuvaketta jolla haluat tunnistautua kuten esimerkiksi omat pankkisi.
3. Seuraa tunnistustavan ohjeita. Saat pulmatilanteissa apua tunnistautumiseen kyseisen palvelun tarjoajalta.



2. Tunnistaudu palveluun

Kun olet tunnistautunut palveluun oma nimesi näkyy kirjautumisen jälkeen sivuston ylälaudassa.

Olet nyt kirjautunut Suomi.fi-palveluun.



suomi.fi/valtuudet

Suomi.fi

Suomeksi (FI)

Erkki Esimerkki
KIRJAUDU ULOS

VALIKKO

Etusivu Tiedot ja palvelut Viestit **Valtuudet** Rekisterit Ohjeet ja tuki

Valtuudet

Valitse, kenen valtuuksiin haluat siirtyä

Henkilökohtaiset valtuudet

Anna ja pyydä valtuuksia omana itsenäsi.

Yrityksen valtuudet

Anna ja pyydä valtuuksia yrityksen, yhdistyksen tai muun yhteisön puolesta.

Toisen henkilön valtuudet

Anna ja pyydä valtuuksia toisen henkilön puolesta.

Valtuuttaminen asioiden hoitamiseen

Suomi.fi-valtuuksissa yksityishenkilöt, yritykset ja yhteisöt voivat valtuuttaa jonkun toisen hoitamaan asioita puolestaan.

3. Valitse asiointiroolisi

Suomi.fi valtuus koskee vain rekisteröityjä yhdistyksiä.

Voit pyytää yksityishenkilönä yhdistykseltä valtuuksia. Tai vaihtoehtoisesti voit yhdistyksen edustajana myöntää valtuutuksia yksityishenkilölle.

Asiointiin oikeutettuja rooleja yhdistyksessä ovat:

- Puheenjohtaja (PJ)
- Hallituksen jäsen (J)

← → ↻ 🏠 suomi.fi/valtuudet

Suomi.fi 🔍 Suomeksi (FI) Erkki Esimerkki KIRJAUDU ULOS VALIKKO

Etusivu Tiedot ja palvelut ▼ Viestit **Valtuudet** Rekisterit Ohjeet ja tuki

Valtuudet

Valitse, kenen valtuuksiin haluat siirtyä

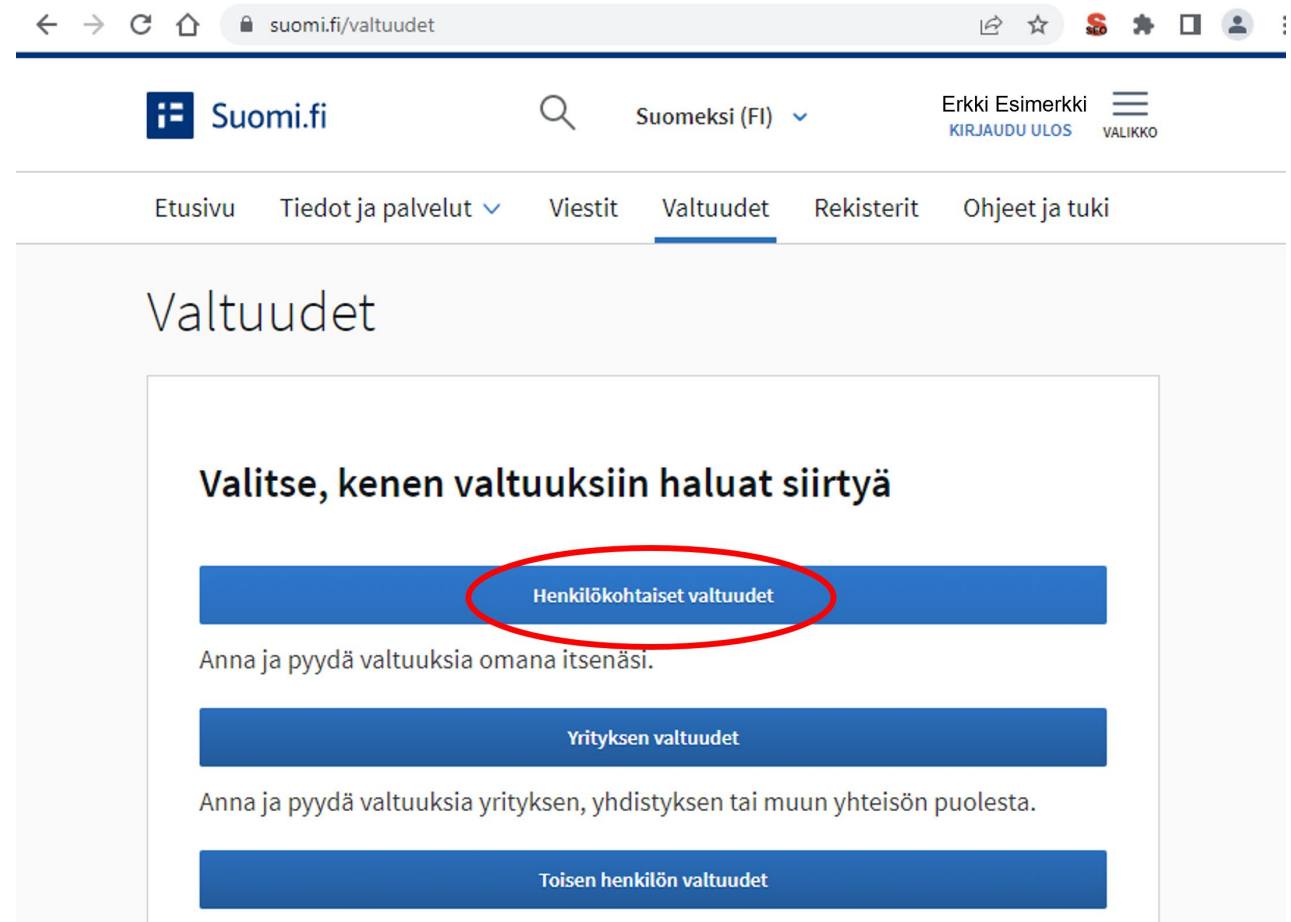
Henkilökohtaiset valtuudet
Anna ja pyydä valtuuksia omana itsenäsi.

Yrityksen valtuudet
Anna ja pyydä valtuuksia yrityksen, yhdistyksen tai muun yhteisön puolesta.

Toisen henkilön valtuudet

4. Pyydä valtuuksia: Henkilökohtaiset valtuudet

Klikkaa kohtaa
”Henkilökohtaiset valtuudet – Anna ja
pyydä valtuuksia omana itsenäsi.”



4. Pyydä valtuuksia: Henkilökohtaiset valtuudet

Klikkaa vasemmalta  PYYDÄ VALTUUKSIA

Siirry seuraavaksi tarvittaessa
ohjeen 2. osaan:

” Ohje yhdistyksille avustushakemuksien
tekemistä varten

3/2023
Osa 2/2”

Mistä saat tarvittaessa apua?

- Henkilöasiakkaat voivat kysyä apua [Digi- ja väestötietoviraston kansalaisneuvonnasta](#)
 - +358 295000 (pvm/mpm)
 - maanantai-perjantai 8.00–21.00
 - lauantai 9.00–15.00
- Yritys- ja yhteisöasiakkaat voivat kysyä apua:
 - [Digi- ja väestötietoviraston organisaatioiden asiakaspalvelusta](#)
 - 0295 53 5115 (pvm/mpm)
 - Arkisin klo 10.00–15.00
 - organisaatiopalvelut@dvv.fi
 - [Yritys-Suomi-puhelinpalvelusta](#)
 - 0295 020 500 (pvm/mpm)
 - Arkisin klo 9.00–16.15

Miten muutat yrityksen hallitustietoja. Katso YTJ:n video: <https://www.youtube.com/watch?v=zKbUictziKc>

Teet muutosilmoituksen osoitteessa: <https://ytj.fi/>

PRH:n yhdistys- ja säätiöasioiden asiakaspalvelun tavoitat puhelimitse arkisin klo 9-15. Puh. 029 509 5959

Voit seurata Ilmoituksesi (yhdistysasiat) käsittelyaikoja osoitteesta:

https://www.prh.fi/fi/yhdistysrekisteri/kasittelyaika_ ja_ oman_ ilmoituksen_ kasittelyn_ seuranta.html

Vinkkejä teknisiin pulmatilanteisiin

Ohjeita suomi.fi-sivuston teknisiin pulmatilanteisiin:

Kysymys: Mitä teen jos en pääse tunnistautumaan ja ruutuun ilmestyy virhekoodi ”403 Forbidden”.

Vastaus: Tyhjennä selaimen välimuisti ja poista evästeet. Vaihtoehtoisesti voit kokeilla käyttää selainta jolla et ole vielä tunnistautunut suomi.fi-sivulle. Internet Explorerin käyttöä ei suositella.

Jos asia ei korjaannu, voit toimittaa kansalaisneuvonnalle tarkat kuvaruutukaappaukset joissa näkyy aika ja päivämäärä sekä tieto käytetyn internet selaimen versiosta. Lähetä kysymykset ja mahdolliset kuvakaappaukset osoitteeseen palveluneuvoja@kansalaisneuvonta.fi

Löydät lisää palvelukanavia osoitteesta: <https://kansalaisneuvonta.fi/fi-FI>

Ohje rekisteröityneille
yhdistyksille
avustushakemuksien
tekemistä varten
3/2023
OSA 1/2
Ohje päättyy tähän